

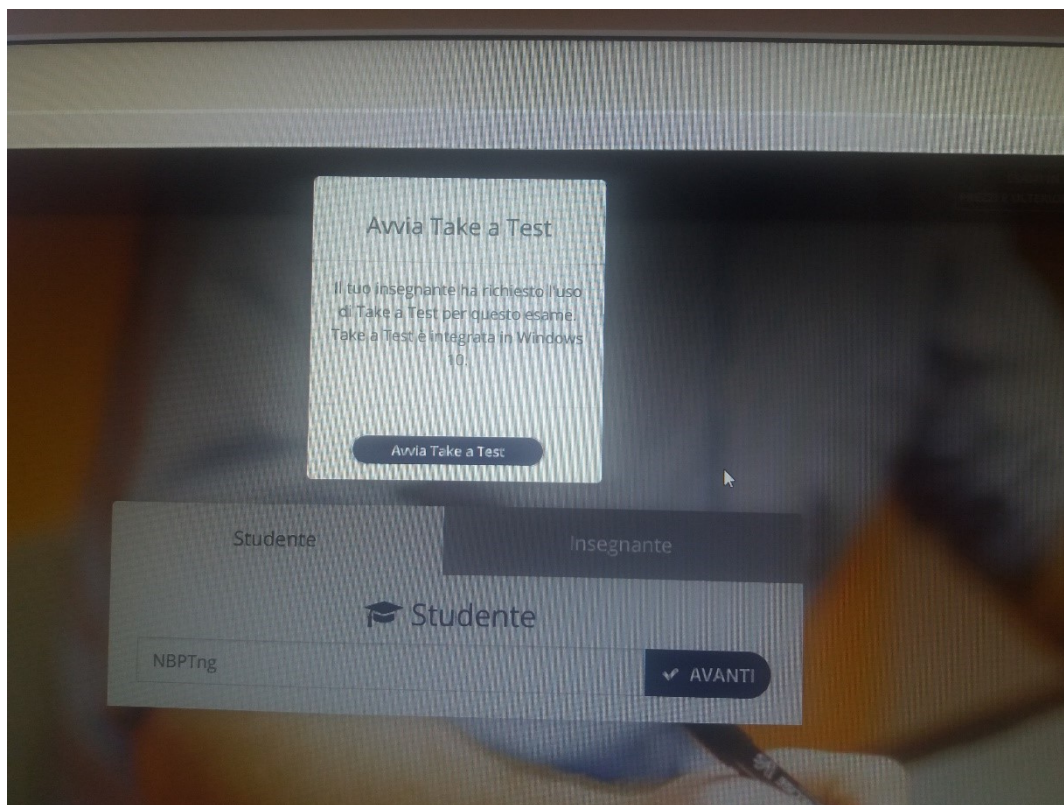
# Guida alla compilazione Esame di Informatica

Con un browser collegarsi al Sito **Exam.net**

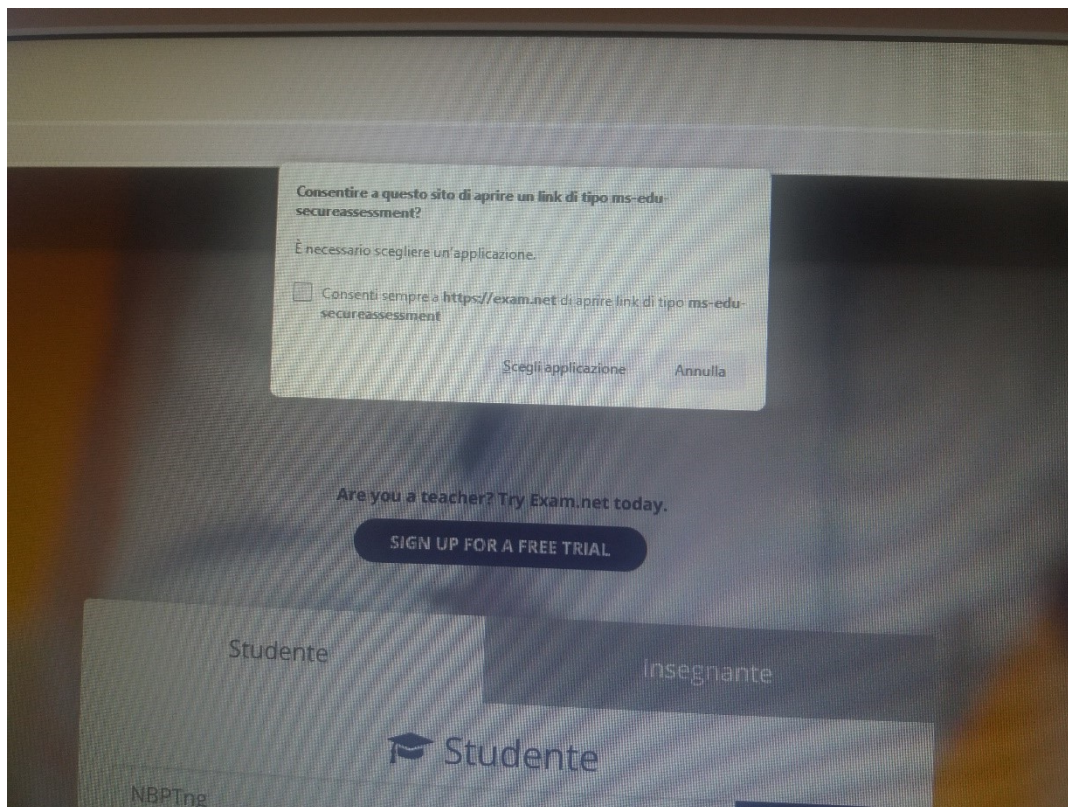
The screenshot shows the Exam.net login interface. At the top right, there is a link for 'ESAMI IN REMOTO, PREZZI E ULTERIORI INFORMAZIONI'. Below this, a message asks 'Are you a teacher? Try Exam.net today.' with a 'SIGN UP FOR A FREE TRIAL' button. The main login area has two tabs: 'Studente' (selected) and 'Insegnante'. Under the 'Studente' tab, there is a graduation cap icon and the word 'Studente'. Below this is a text input field containing 'NBPTng' and an 'AVANTI' button. A small link below the input field reads 'Leggi ulteriori informazioni sui nostri sistemi di prevenzione di cheating'. At the bottom of the page, a cookie notice states: 'Questo sito web utilizza i cookie per migliorare l'esperienza utente. Leggi di più qui.' with a link to 'Leggi di più qui.' and an 'OK' button.

Ed inserire la Parola chiave **NBPTng**

Dare ok Avvia take a Test

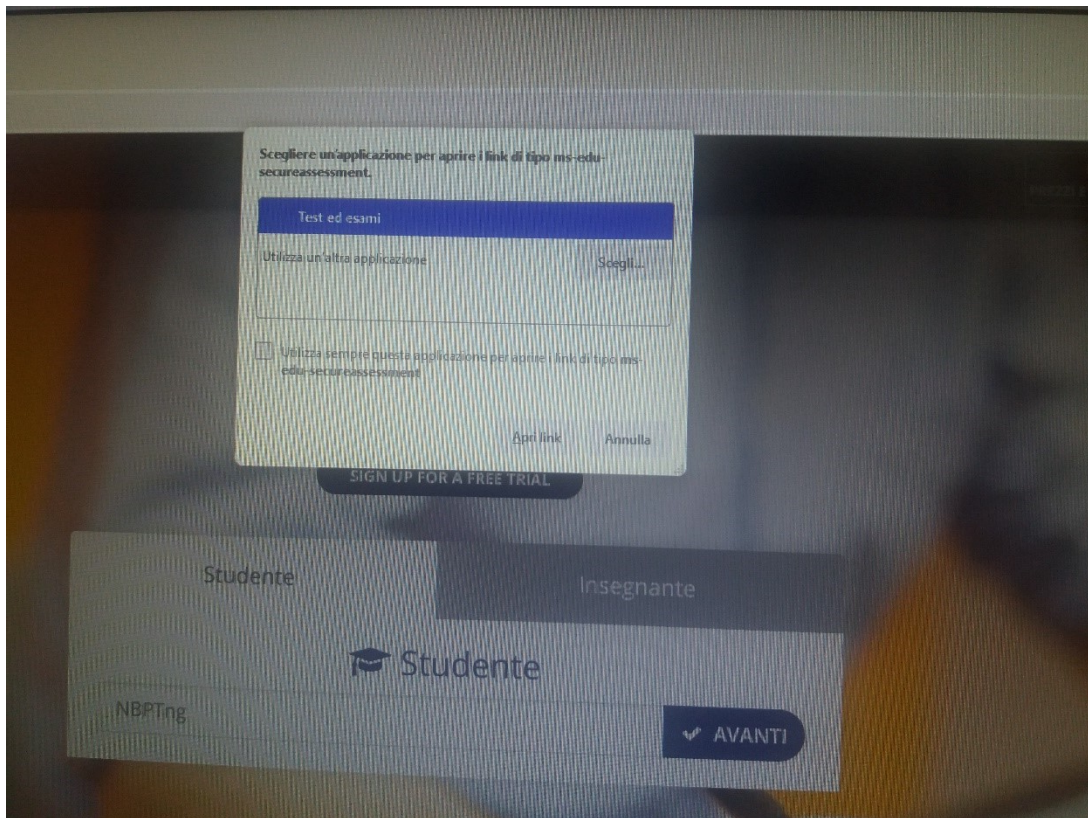


Cliccare su Scegli l'applicazione

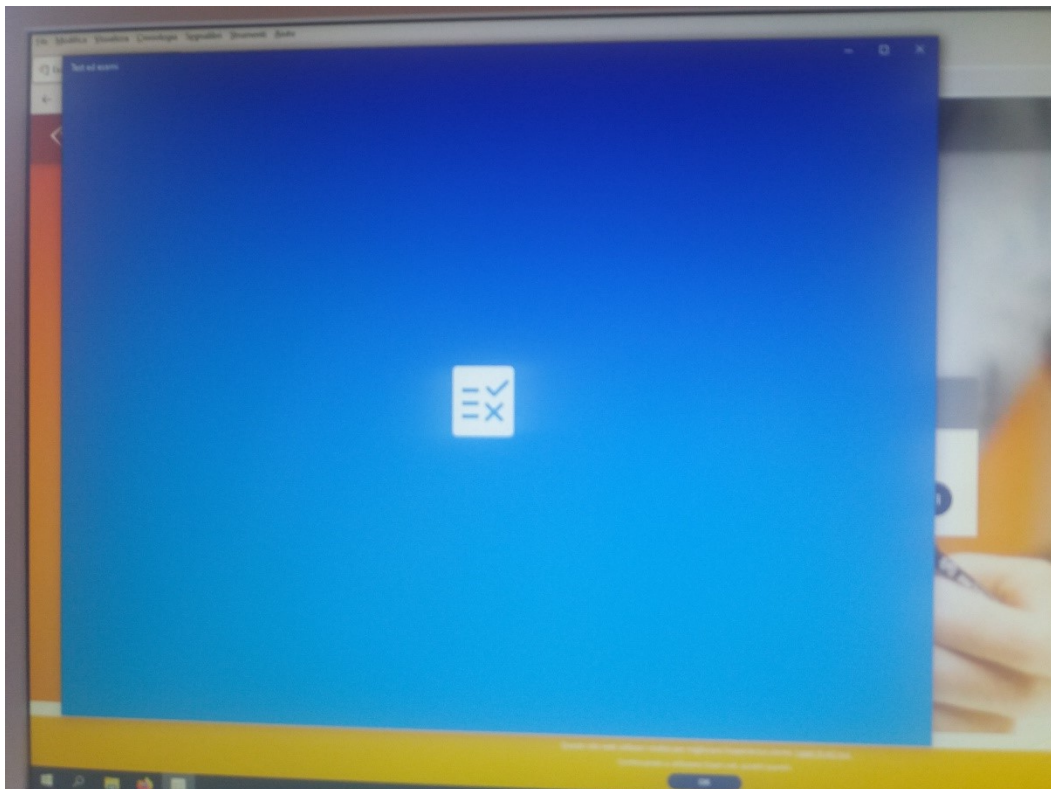




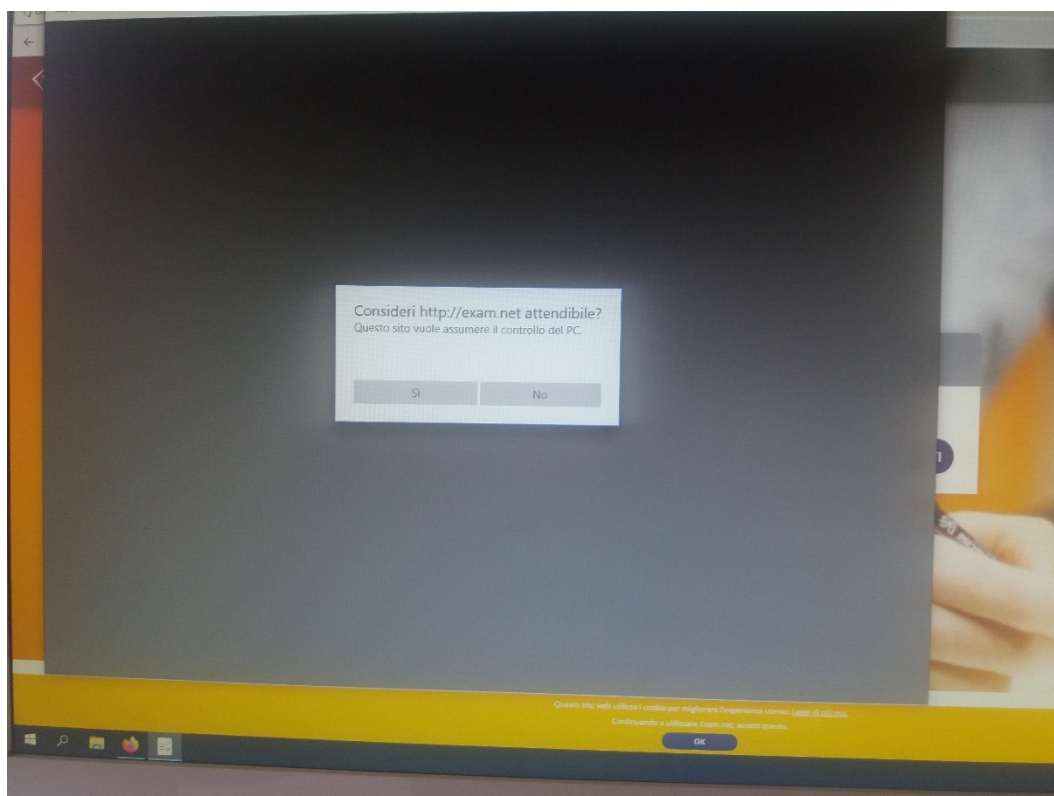
Cliccare su Apri link



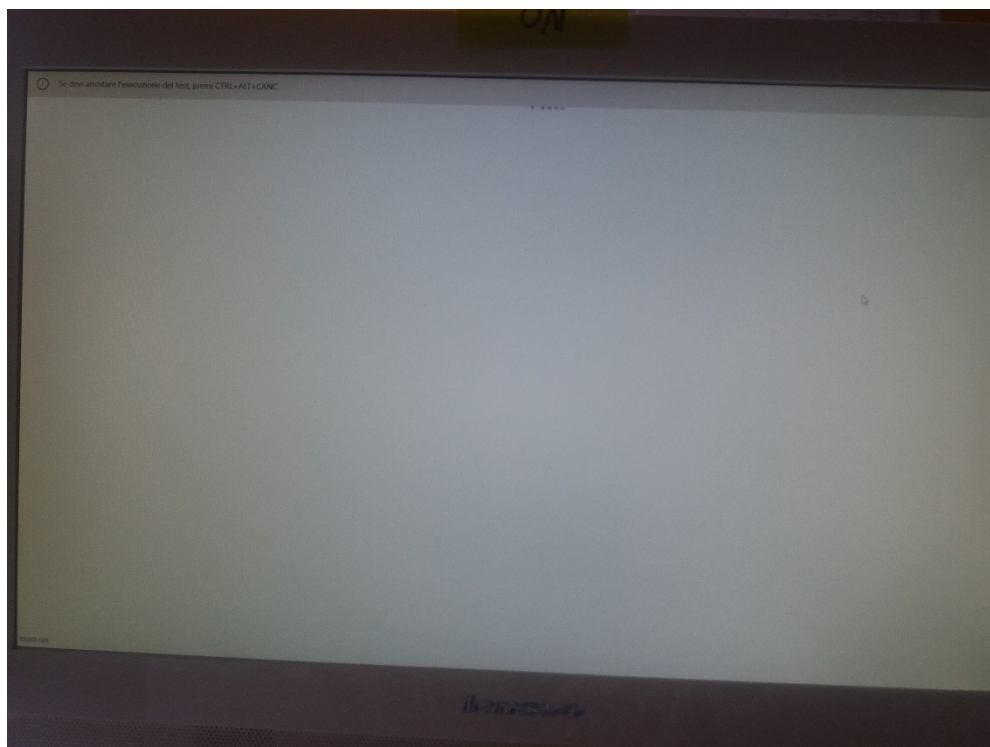
Aspettare che si carichi take a test



Cliccare su SI

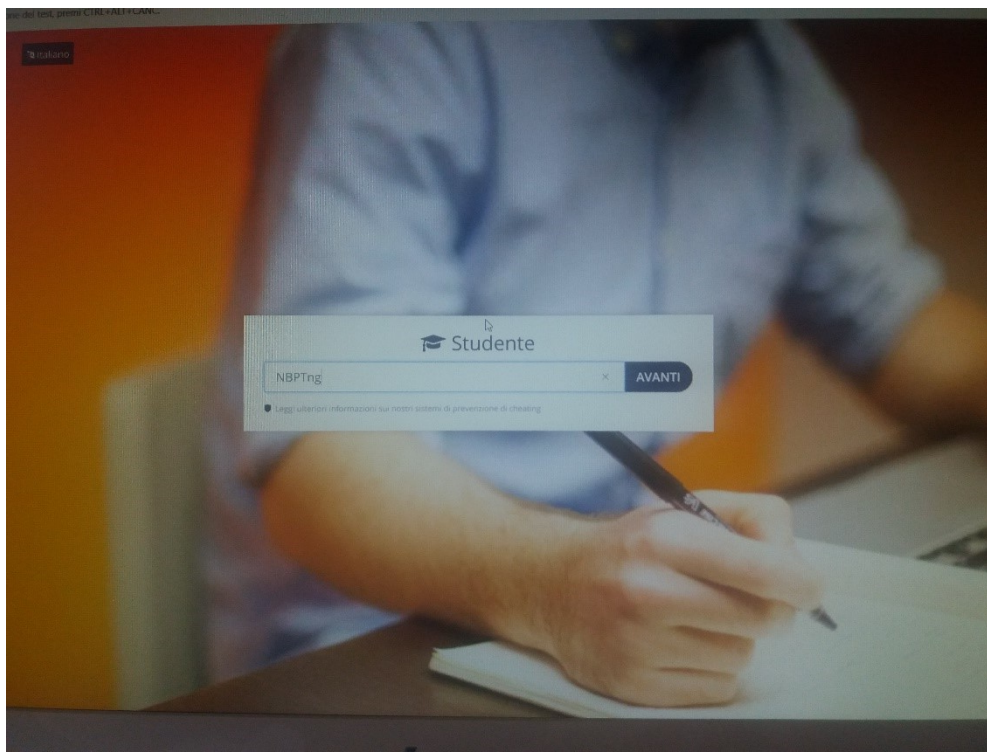


Si carica nuovamente la pagina di exam.NET





Inserire di nuovo il codice **NBPTng**




Ora inserire i propri dati

**NOME**

**COGNOME**

**NUMERO MATRICOLA**

 **Studente**

NBPTng ✓ MODIFICA

Claudio

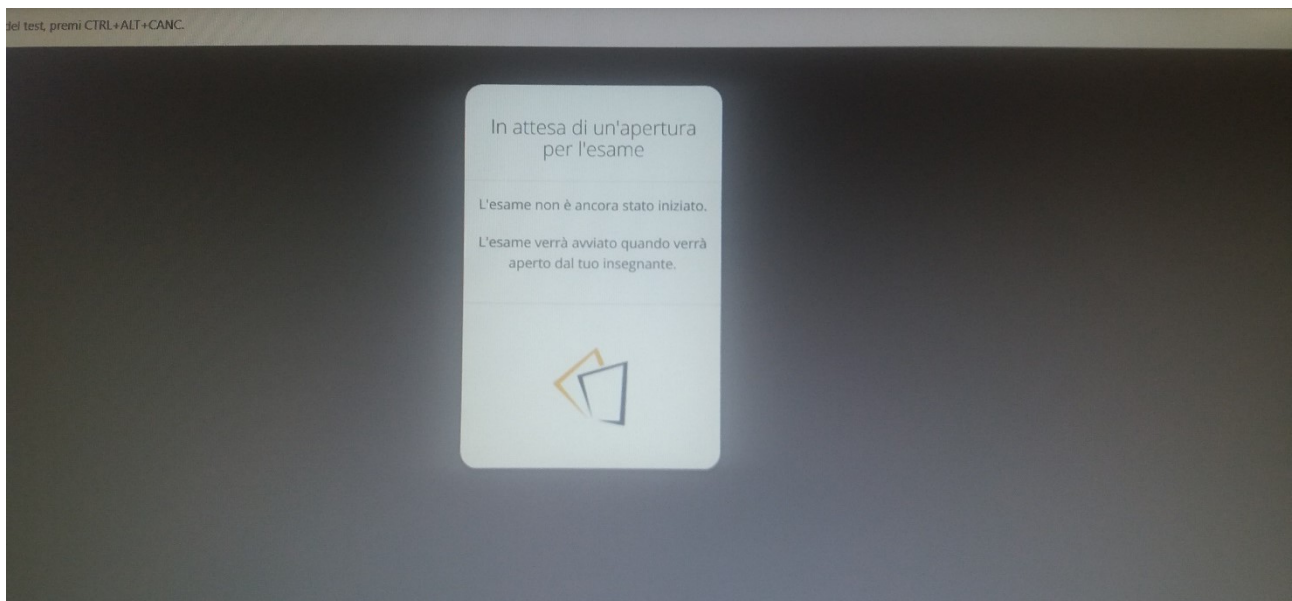
Gaggero

Metti\_la\_tua\_MATRICOLA ×

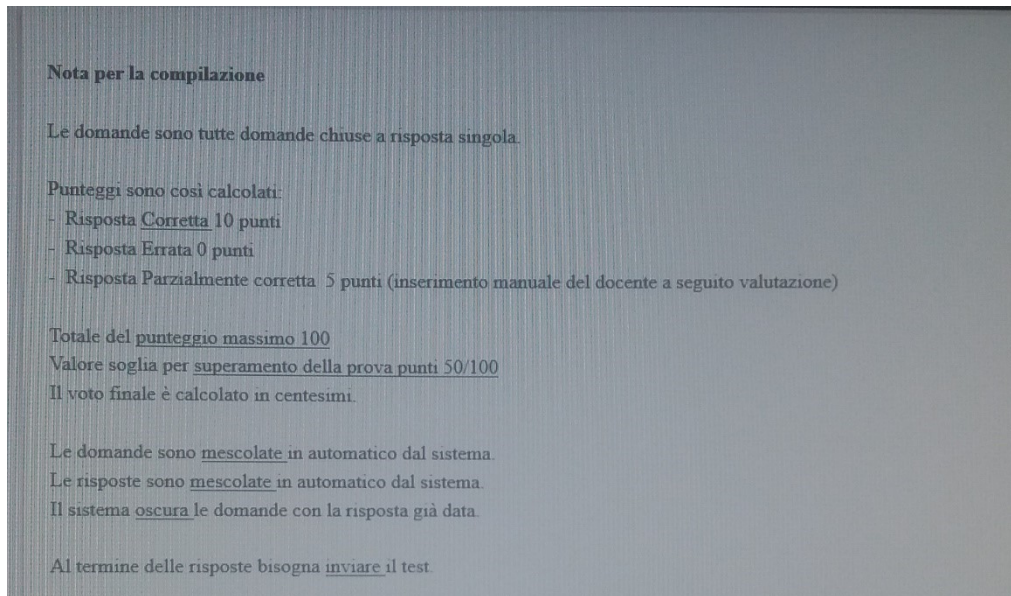
**ENTRA NELL'ESAME**

Devi fornire delle informazioni personali. Leggi di più sul perché ci servono, clicca [qui](#).

E aspettare che il docente apra l'esame



## Aperto l'esame vedrete il testo



## Esempio di domanda

### 1. Che cosa è un monitor?

- Una periferica di input
- Una periferica di output
- Una periferica di input / output.
- Dipende. Se è touch, è di input/output altrimenti solo output.

Scritte le domande verranno oscurate.

Le domande sono mischiate

NON COPIATE

NON PARLATE



Valore soglia per superamento della prova posto 50/100

Il voto finale è calcolato in centesimi.

Le domande sono mescolate in automatico dal sistema.

Le risposte sono mescolate in automatico dal sistema.

Il sistema oscura le domande con la risposta già data.

Al termine delle risposte bisogna giurare il test.


1. Quale teoria fa da sfondo nello sviluppo dell'informatica?


2. Con il termine informatica si intende l'informazione automatica. Essa si divide in due grandi branche. Indicare la risposta corretta.


3. Quale dei seguenti insiemi descrive meglio un processo comunicativo?


lenovo



 Metti\_la\_tua\_MATRICOLA ...

 Esame

 Chat insegnanti

 Invia esame



## Invia esame

Sei sicuro di voler finire ed inviare  
l'esame?

Invia esame

No

Nota per la con

Le domande son

Punteggi sono co

- Risposta Corre

- Risposta Errat

- Risposta Parzi

Totale del punte

Valore soglia per

Il voto finale è calcolato in centesimi.

Le domande sono mescolate in automatico dal sistema.

Le risposte sono mescolate in automatico dal sistema.

Il sistema oscura le domande con la risposta già data.

Al termine dell'esame

del docente a seguito valutazione)



premi CTRL+ALT+CANC.

Metti\_la\_tua\_MATRICOLA Claudio Gaggero

Grazie!

Esci